

À propos de BMO

Depuis plus de 200 ans et toujours là pour ses clients, BMO Groupe financier est la huitième banque en Amérique du Nord selon la valeur de l'actif^{1,2}. En tant que fournisseur de services financiers hautement diversifiés, nous servons 13 millions de clients une vaste gamme de produits et services dans les domaines des services bancaires aux particuliers et aux entreprises, de la gestion de patrimoine, des marchés mondiaux et des services de banque d'affaires. À BMO, nous continuons de bâtir une banque axée sur le numérique et prête pour l'avenir. Animés par notre raison d'être, nous sommes portés par nos priorités stratégiques axées sur la croissance, soutenus par notre approche à l'égard de la durabilité et guidés par nos valeurs afin d'établir un lien de confiance avec nos parties prenantes et d'être un chef de file en matière de fidélisation de la clientèle.

Notre raison d'être

Avoir le cran de faire une différence *dans la vie, comme en affaires*



Pour une économie florissante



Pour un avenir durable



Pour une société inclusive

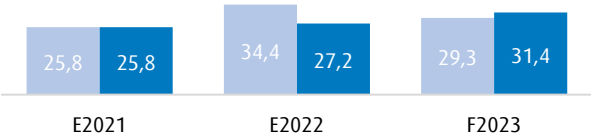
Nos priorités stratégiques

- Une fidélisation de la clientèle et une croissance **de premier ordre**, optimisées par l'approche Un seul et même client
- Une **culture de réussite** reposant sur une action concertée, le pouvoir d'agir et la reconnaissance
- Le **numérique** au premier plan pour la vitesse, la portée et l'élimination de la complexité
- **Être le principal partenaire de nos clients** dans la **transition** vers un **monde carboneutre**
- Une **gestion du risque** et une **performance du capital** et du **financement supérieures**

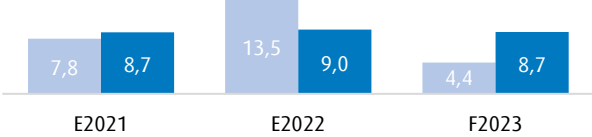
Mesures clés¹ – Exercice 2023

Actif (G\$)	1 293	Ratio des fonds propres de catégorie 1 sous forme d'actions ordinaires ⁵ (%)	12,5	Employés	~56 000
Solde brut des prêts et acceptations (G\$)	668	Ratio de levier financier ⁵ (%)	4,2	Succursales	1 890
Solde des dépôts (G\$)	910	Ratio de liquidité à court terme ⁵ (%)	128	Guichets automatiques	5 765

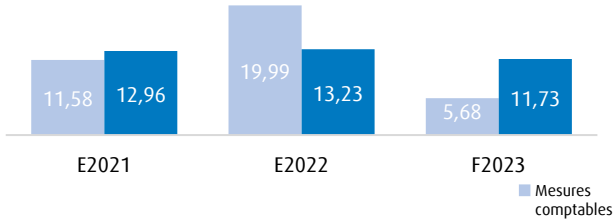
Revenus, en excluant les SCVPI⁷ (G\$)



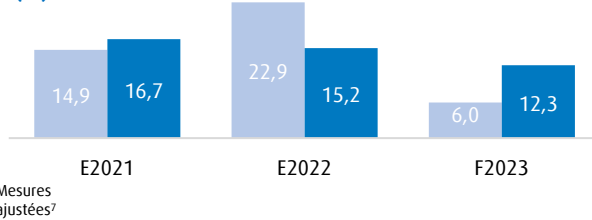
Bénéfice net (G\$)



BPA dilué (\$)



RCP (%)

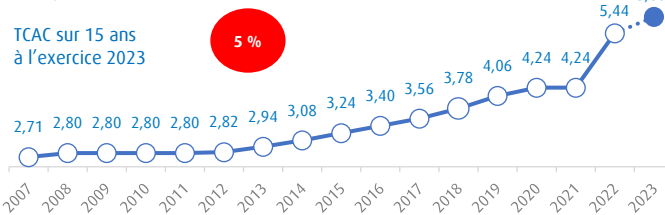


Cotes de crédit	Moody's	S&P	DBRS	Fitch
Dépôts à long terme / anciennes créances de premier rang ⁶	Aa2	A+	AA	AA
Créances de premier rang ³	A2	A-	AA (faible)	AA-
Perspectives	Stables	Stables	Stables	Stables

Dividende déclaré (\$ par action)

BMO verse des dividendes depuis 195 ans, fait inégalé par toute autre entreprise canadienne.

TCAC sur 15 ans à l'exercice 2023

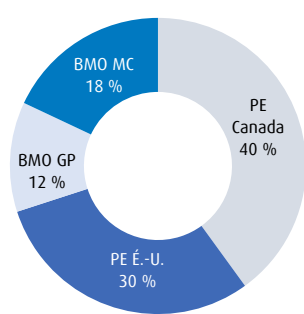


1 Au 31 octobre 2023.
2 Source : Filtrés de la classification GICS des banques nord-américaines selon l'actif total de Bloomberg, au 31 octobre 2023.
3 Sous réserve de la conversion aux termes du régime de recapitalisation interne des banques.
4 Basé sur le dividende déclaré de 1,51 \$ annualisé au premier trimestre de 2024.
5 Le ratio des fonds propres de catégorie 1 sous forme d'actions ordinaires et le ratio de levier financier sont présentés selon la ligne directrice Normes de fonds propres établie par le Bureau du surintendant des institutions financières (BSIF), le cas échéant; le ratio de liquidité à court terme est présenté selon la ligne directrice Normes de liquidité établie par le BSIF.
6 Les dépôts à long terme et les anciennes créances de premier rang comprennent : a) les créances de premier rang émises avant le 23 septembre 2018 et b) les créances de premier rang émises depuis le 23 septembre 2018 inclusivement, lesquelles sont exclues du régime de recapitalisation interne des banques.
7 Les mesures ajustées et les revenus présentés déduction faite des SCVPI sont des mesures non conformes aux PCGR. Certains renseignements contenus dans le Rapport de gestion de BMO daté du 1^{er} décembre 2023 pour la période terminée le 31 octobre 2023 (le « Rapport de gestion annuel 2023 ») et le Rapport de gestion de BMO daté du 1^{er} décembre 2022 pour la période terminée le 31 octobre 2022 (le « Rapport de gestion annuel 2022 ») ont été inclus par renvoi dans le présent document. Les rapprochements quantitatifs de mesures non conformes aux PCGR et d'autres mesures financières les plus directement comparables dans les états financiers de BMO pour les périodes closes le 31 octobre 2023 et le 31 octobre 2022, une explication de la façon dont les mesures non conformes aux PCGR et les autres mesures financières fournissent des renseignements utiles aux investisseurs et de toute autre fin à laquelle la direction utilise ces mesures peuvent être trouvés dans la section Mesures non conformes aux PCGR et autres mesures financières du Rapport de gestion annuel 2023 et du Rapport de gestion annuel 2022. De plus amples renseignements sur la composition de nos mesures non conformes aux PCGR et de nos autres mesures financières se trouvent à la section Glossaire de termes financiers du Rapport de gestion annuel 2023 et du Rapport de gestion annuel 2022. Le Rapport de gestion annuel 2023 et le Rapport de gestion annuel 2022 peuvent être consultés sur SEDAR+ à l'adresse www.sedarplus.ca.

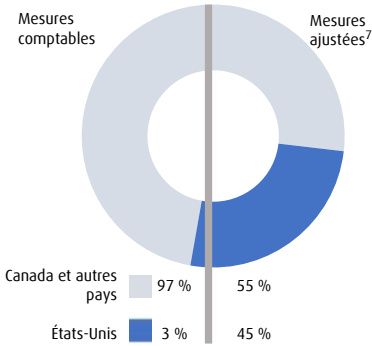
Fiche d'information sur l'exercice 2023

Aperçu des groupes d'exploitation	Résultats financiers de l'exercice 2023		
		Mesures comptables	Mesures ajustées ⁷
Services bancaires Particuliers et entreprises au Canada <ul style="list-style-type: none">Offre des produits et des services financiers à près de huit millions de clients par l'intermédiaire d'un réseau de près de 900 succursales, de centres contact clientèle, de plateformes de services bancaires numériques et de plus de 3 200 guichets automatiquesLes Services bancaires aux particuliers et aux entreprises donnent aux clients les moyens d'améliorer leurs finances en leur proposant des services bancaires et des expériences numériques personnalisésLes Services bancaires aux grandes entreprises servent des clients à l'échelle du Canada, leur offrant une précieuse expertise sectorielle, une présence locale et l'accès à une gamme complète de produits et de services	Revenus (M\$)	10 827	10 827
	Bénéfice net (M\$)	3 718	3 733
	RCP (%)	26,9	27,0
	Solde brut des prêts et acceptations (G\$)		315
	Solde des dépôts (G\$)		273
Services bancaires Particuliers et entreprises aux États-Unis <ul style="list-style-type: none">Offre des produits et des services financiers à quatre millions de clients par l'intermédiaire de plus de 1 000 succursales, avec un accès à l'échelle nationale à des centres d'appels spécialisés, à des plateformes de services bancaires numériques et à plus de 40 000 guichets automatiques de BMO et d'AllpointServices bancaires aux grandes entreprises diversifiés à l'échelle nationale offrant aux clients une expertise sectorielle précieuse pour les aider à gérer leurs activités commerciales et à accroître leur volume d'affairesLes Services bancaires Particuliers et entreprises visent à offrir aux clients une expérience exceptionnelle à chacune de leurs interactions avec eux; ils possèdent une vaste clientèle en croissance et des capacités de services bancaires numériques dans les 50 États	Revenus (M\$ US)	6 983	6 983
	Bénéfice net (M\$ US)	2 018	2 191
	Bénéfice net (M\$ CA)	2 724	2 958
	RCP (%)	9,6	10,4
	Solde brut des prêts et acceptations (G\$ US)		146
	Solde des dépôts (G\$ US)		147
BMO Gestion de patrimoine <ul style="list-style-type: none">Secteur d'activité à rendement élevé et à forte fidélisation de la clientèle, qui possède un avantage concurrentiel et est positionné pour la croissance en Amérique du NordSert tous les segments de clientèle, des particuliers et familles aux propriétaires d'entreprise et clients institutionnels, en offrant une vaste gamme de produits et de services de gestion de patrimoine, de gestion d'actifs et d'assurance	Revenus nets ⁷ (M\$)	5 455	5 455
	Bénéfice net (M\$)	1 126	1 130
	RCP (%)	17,6	17,7
	Actif sous administration / actif sous gestion (G\$)		416 / 333
BMO Marchés des capitaux <ul style="list-style-type: none">Offre une gamme complète de produits et de services aux sociétés, aux institutions et aux administrations publiques clientesUne plateforme bien diversifiée et un éventail d'activités par secteur, région, produit et devise visant à concrétiser les aspirations de croissance de tous les clients de la Banque	Revenus (M\$)	6 450	6 450
	Bénéfice net (M\$)	1 682	1 706
	RCP (%)	13,9	14,1
Segment américain <ul style="list-style-type: none">Figure parmi les 10 banques les plus diversifiées aux États-Unis, avec une présence physique dans 32 États, y compris dans trois des cinq plus importants marchés américains, et des plateformes numériques de paiement et de services bancaires aux particuliers accessibles dans tout le paysModèle d'affaires nord-sud intégré qui tire profit de vastes capacités et d'une approche Un seul et même client à l'échelle des Services bancaires Particuliers et entreprises aux États-Unis, des Marchés des capitaux et de la Gestion de patrimoine	Revenus (M\$ US)	8 853	10 380
	Bénéfice net (M\$ US)	90	2 887
	RCP (%)	0,2	10,5
	Actif moyen (G\$ US)		401

Bénéfice net comptable de l'E2023 par groupe d'exploitation⁸



Bénéfice net de l'E2023 par région



Sommaire à l'intention des actionnaires

(Symbole : BMO; bourses : TSX, NYSE)

- Dividende déclaré du trimestre à l'étude : 1,51 \$; en hausse de 6 % sur un an
- Rendement de l'action^{1,4} : 5,8 %
- Rendement total des capitaux propres (RTCP)⁹ : 14 % sur 3 ans; 6 % sur 5 ans
- Capitalisation boursière¹ : 75,5 G\$
- Actions ordinaires en circulation¹ : 720,0 millions

Relations avec les investisseurs :

<http://www.bmo.com/relationsinvestisseurs>

Courriel : investor.relations@bmo.com

Agent des transferts : <http://www.computershare.com/ca/fr>

Société de fiducie Computershare du Canada

Courriel : service@computershare.com

100 University Ave., 8th Floor, Toronto (Ontario) M5J 2Y1

Tél. : 1-800-340-5021 (Canada et États-Unis)

Reportez-vous aux notes de bas de page 1, 4, 6 et 7 de la page précédente.

8 Les pourcentages ont été établis compte non tenu des résultats des Services d'entreprise.

9 Le RTCP sur 3 ans correspond au rendement annualisé des trois années entre le 31 octobre 2020 et le 31 octobre 2023; le RTCP sur 5 ans correspond au rendement annualisé des cinq années entre le 31 octobre 2018 et le 31 octobre 2023.

10 Classement selon la valeur de l'actif et l'analyse interne au 30 septembre 2023. Source : SNL Financial. JP Morgan, Bank of America, Citibank, Wells Fargo, U.S. Bank, PNC Bank, Truist Bank, TD Bank, Capital One, BMO

